




Link do produktu: <https://fabrykaelektryka.pl/symetryczna-rama-montazowa-6-szyn-dla-obudowy-o-wymiarach-wys-1000xw800mm-nsymd108-p-107495.html>



Symetryczna rama montażowa (6 szyn) dla obudowy o wymiarach wys.1000xW800mm NSYMD108 Schneider Electric

Cena brutto	600,44 zł
Cena netto	488,16 zł
Dostępność	Niedostępny
Czas wysyłki	Towar na zamówienie
Kod producenta	NSYMD108
Kod EAN	3606480182792
Producent	SCHNEIDER ELECTRIC
Twoje korzyści	 DARMOWA wysyłka od 500 zł netto  Gwarancja BEZPIECZENSTWA  BEZPŁATNE wsparcie techniczne

Opis produktu

Symetryczna rama montażowa (6 szyn) dla obudowy o wymiarach wys.1000xW800mm NSYMD108 Schneider Electric. Instrukcja obsługi dostarczana jest razem z produktem.